

- ※よりリアルに仕上げたい方は、 こちらの種本色をご覧ください。 歩遠鏡には、より安全な「水性塗料」 のご使用をおすすめします。 ※カラー配合は参考値であり、画 後とカラーガイドの色は異なる 場合があります。
- ※ABS部分への塗装は破損する恐れがありますので、塗装はおす
- For a more life-like finish, refer to the color guide. Use of water-based paint is recommended for
- safety reasons.
 The color blending is shown for reference and the actual color may differ from the image.
 Painting ABS plastic parts is not recommended, as paint can damage the plastic

本体等 ホワイト部 Body (White part) +グレー (Gray) 少量 (small dose)

Body (Blue part) コバルトブルー (Cobalt blue) 80% +ホワイト (White) 10% +インディブルー (Bright blue) 5%

+レッド (Red) 少量 (small dose)

+オレンジイエロー (Orange yellow) 10% +グレー (Gray) 少量 (small dose) 足、腰等レッド部 Legs,Waist (Red part) ブラウン (Brown) 70%

イエロー (Yellow) 90%

+モンザレッド (Red madder) 20% +ホワイト (White) 10% フレーム等 グレー部 Frame (Gray part) RLM75グレーバイオレット (RLM75 Gray) 100%


+ホワイト (White) 少量 (small dose) Sensor (Green part) メタリックグリーン (Metallic green) 70%

+ゴールド (Gold) 30%

パイロットと機体間での膨大な情報伝達と処理 を可能にする制御端末。GUNDフォーマットの 稼働レベルが一定の強さにまで達した際に発光 する。装甲形状の更新によって、ユニットの露出

ORMAT operation reaches a certain level. The updated









©創通・サンライズ・MBS ©SOTSU · SUNRISE · MBS





グラスレー寮との決闘を終えたエアリアルの損傷度は、地球寮の設備・予算で対応することが難しいレベルにあった。抜本的な改修を行うため、開発元

であるシン・セー開発公社に引き渡されたエアリアルは、GUND-ARMの基本構造を維持しつつ、外部装甲や装備類の刷新・追加など、以前の素地を

ing the duel with Grassiey House, Aerial sustained damage that Earth House was ill-equipped to repair, both in terms of equipment and budget. Aerial was returned to its original developer in Sei Development Corporation, to have an overhaul. While maintaining its basic GUND-ARM structures, it was renovated thoroughly, adding new armor pieces and equipment, which bro

アスティカシア高等専門学園バイロット科2年生で、ミオリネが立ち上げた株式会社ガンダムの社員も務めることとなった。幼い頃から一緒に過ごし

A second-year student in the piloting department at the Asticassis School of Technology, she has taken on a position at GUND-ARM Inc., a company founded by Miorine Rembran. Suletta, having been with Aerial since she was a child, considers the mobile suit part of her family.

新型の専用携行火器で、ガンビットとの連携を

重視した設計が行われた。パレルを伸張し、上 距離狙撃に対応するロングレンジモードに加 、全てのピットステイヴを銃身に接続し、対艦 級の火力までビーム出力を引き上げるガンビッ トライフルへの機能向上も可能。

A new kind of portable firearm developed with focus on ability to link up with GUND-BITs. In addition to an elongated arrel and its long-range mode allowing for precision ng-range attacks, it can be transformed into the GUND-BIT by attaching all Bit Staves to the barrel, granting

○基礎と商品とは名の豊かりますのでごで添ください。○基礎の収録品は連結しております。○基礎はイメージです - 一部の衝像はパンダイプラモデルアクションベース5 (別売り)を使用しております。中ここに掲載している情報は2023年3月現在のものです。

* The actual product may vary slightly from the images. * The completed product in the image has been painted. * The images are for illustrative purposes o * Some images show the product on the Action Base 5 (sold separately). * The information is current as of March, 2023.

ラットフォーム。防御兵装のシールドだ でなく、ガンビットと呼ばれる次世代群

体適隔操作兵器、機体全身にピットステイ ヴを接続した機動強化形態のビットオン フォームなど、様々な運用が可能。機体の 改修に合わせて、外装のリニューアルが行

roughout the Aerial, thereby strengthening its defenses. The unit's

e Escutcheon serves not just as the Aerial's shield it can also be used in a variety of different forms. ncluding, GUND-BIT, a next-generation long-range atellite weapon, or as a Bit on Form, where all the scutcheon's Bit Staves are attached to points

背面に追加された専用のオプション装

備。回転式展開翼の採用により、飛行

時の旋回能力が大幅に向上している







ガンダム・エアリアル(改修型)

スレッタ・マーキュリー Suletta Mercury

きたエアリアルは、彼女にとって家族同然の存在である。







Check the part numbers, and cut them cleanly.

To avoid suffocation, do not put plastic bags over your face.

《組み立てる時の注意》●組み立てる前に説明書をよく読みましょう。●塗装にはより

安全な「水性塗料」のご使用をおすすめします。● ABS 部分への塗装は破損する恐れがあり

ますので、塗装はおすすめできません。●尖った先端や薄い緑端部に触れながらの組み立て

(Notes on assembly) Carefully read the instructions before assembling

■Use of water-based paint is recommended for safety reasons. ●Painting ABS plastic parts is not recommended, as paint can damage the plastic. Pay extra attention when handling sharp points and edges. * Tools are not included.

C1パーツ C1 Parts (PS) [C2パーツ C2 Parts] (PS)

シール/Stickers

保護者の方へ 必ずお読みください。

・モデルの組み立て方 How to assemble a plastic model kit

* Intricate processing may create slight variations in the parts during manufacturing. * Bubbles may be present in the clear parts from manufacturing. * Please note that the results of the finish on F Parts may vary due to the nature of the painting process.

●小部品があります。誤飲·窒息の危険がありますので、3才 未満のお子様には絶対に与えないでください。

▲注意(ちゅうい)

- ●縁部が鋭い箇所がありますので、注意してください。
- ●先端が尖っている箇所がありますので、注意してくださし ●部品は番号を確かめ、きれいに切り取りましょう。
- ●袋を頭からかぶったり、顔を覆ったりしないでください。 窒息する恐れがあります。

上、部品形状には多少の差異がございます。

※クリアバーツの中には、製造工程上気泡が入って

※Fバーツは、印刷工程上バラツキが生じる場合が

いるものがありますがご了承ください。

あります。予めご了承ください。

Parents and guardians, read the following instructions before use CHOKING HAZARD - Small parts. Not for children under 3 year

Pay attention to sharp parts and edges. Pay attention to sharp parts. Be careful when handling.

・切り取り注意 Do not cut.

Choose one.

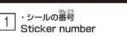
Follow the numerical order 0, 0.

部品の向きや左右など、イラストをよく見て組み立ててください。|『形状が収ているバーツがありますので番号を確認し、順番に組み立ててください

Some parts may be difficult to distinguish from one another

Check the part numbers and follow the assembly order.

・シールの番号





Sticker number



・部品を数値の個数作る Build specified number of parts. 6

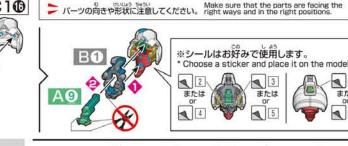
I

-



orientation/direction during assembly.

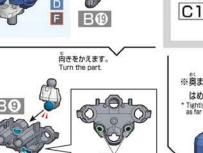
Refer to the illustrations and pay attention to parts'

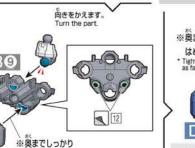




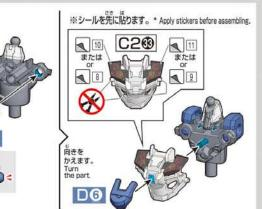
はめ込みます。

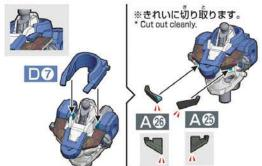
Tightly fit the parts as far as they will go.



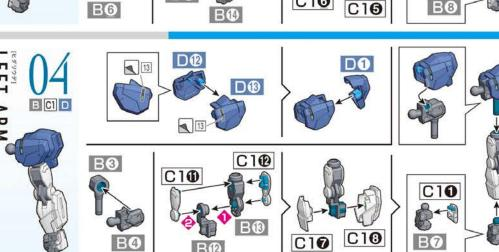


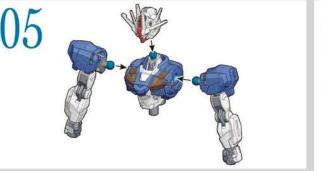














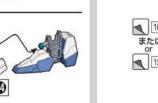



































Compatible with BA-G connector for the THE WITCH FROM MERCURY WEAPON