©BANDAI SPIRITS 2019

30 MINUTES MISSIONS

eEXM-40 IGLIGHT 02

IT企業"サイラス"が開発した地球連合軍に所属しているエグザマクス。機動性、操縦性、そして生産性にも優れた新たなスタンダード機。拡張性に特化しており、現行兵器との互換性が高い。02には暗視バイザーが搭載されており、夜間や暗所でのミッションにも多く投入されている。イグライトが開発される前のスタンダード機である「アルト」は、今でもバリエーションの多さからなる汎用性の高さから、戦場で多く活用されている。

The Iglight is an EXAMACS model developed by the IT corporation Cyrus that belongs to the Earth Alliance Forces. They are standard units that excel in mobility, maneuverability, and productivity. They specialize in expandability and are highly compatible with present-day weapons. The 02 models are equipped with night vision visors and are often deployed on missions at night or in dark environments. The Alto, the standard model used before the Iglight was developed, is still used across the battlefield due to its versatility and diverse variations.

ROY ROY (Researcher-Observer-Yaeger)

エグザマクスの補助および支援用の小型ロボット。人工知能により戦場を駆け回る。イグライトに随伴する2体はそれぞれ状況に応じて、移動式シールドからクローへ、移動式ライフルから手持ちライフルへと変形することもできる。

These are small robots that assist and support EXAMACS units. They speed across the battlefield using their AI. The two units accompanying the Iglight can transform from mobile shields to claws, and from mobile rifles to handheld rifles, depending on combat situations.

30MM eEXM-40 IGLIGHT 02

30MM 1/144 eEXM-40 イグライト 02

STORY

地球軌道上に空間転移門(ゲート)が突如出現した"スカイフォール"から数十年が経過したころ、拡張型武装及びモジュール結合システム"エグザマクス"が登場し、瞬く間に世界の軍事バランスを塗り替えた。2XXX年末。再び地球軌道上に空間転移門(ゲート)が出現し、地球人と似た容姿の惑星バイロン人からなるバイロン軍が、エグザマクスとよく似た機体で各国に攻撃を開始。紛争をしていた各国は地球連合軍を結成し、それに応戦。開戦から幾年も経過した後、突如出現した新たなゲートからマクシオン軍が襲来。三つ巴の様相となった戦場は熾烈を極め、絶え間ない激戦が続いている。

A few decades had passed since an interspatial portal (Gate) suddenly appeared in Earth's orbit, an event which was later known as the Sky Fall incident. Following this, the development of the EXAMACS (Extended Armament & Module Assemble & Combine System) quickly upset the military balance of the world. As 2XXX drew to a close, another interspatial portal (Gate) appeared in Earth's orbit, and an alien species from the planet Bailon that closely resembled Earthlings appeared. They attacked countries with their machines that closely resembled Earth's EXAMACS units. The warring countries came together to form the Earth Alliance Forces. Years after the war began, a new faction known as the Maxion Forces emerged from the Gates. The battle further intensifies as the constant fight between the three powers continues.

地球連合軍 Earth Alliance Forces

突如ゲートから襲来した敵対勢力へ対抗するため、各国の軍事力を結集し結成された。IT企業サイラスの開発するエグザマクスが軍事力の要となっている。

A faction formed by Earth's military powers uniting to oppose hostile invaders from the Gate. EXAMACS developed by Cyrus, an IT company, are the cornerstone of their military power.

バイロン軍 Bailon Forces

惑星バイロンから地球へ襲来した謎の勢力。エグザマクスやエグザビークルなど地球連合軍と似た軍事兵器を使用し、他惑星の支配を目論む。

A mysterious force that invaded Earth from the planet Bailon. They use military weapons similar to the Earth Alliance Forces, such as EXAMACS units and Extended Armament Vehicles, and aim to take over other planets.

マクシオン軍 Maxion Forces

惑星マクシオンから地球連合軍とバイロン軍の戦場に武力介入してきた第3の勢力。2勢力を遥かに凌ぐ軍事力を保持し、いとも容易く戦場を制圧する。

A third force from Maxion that intervened in the war between the Earth Alliance Forces and Bailon Forces. With military power far surpassing that of the other two forces, they easily took control of the battlefield.

※この商品には『30MM 1/144 eEXM-40 イグライト 02』が1セット入っています。それ以外の商品は全て別売りです。取り付け方は一例です。
商品によっては取り付けができない場合もありますのでご了承ください。
※画像と商品とは多少異なりますのでご了承ください。※掲載の画像はイメージです。

*This package contains one set of "30MM 1/144 eEXM-40 IGLIGHT 02". All other products are sold separately.
The attachments are an example. Please note that there may be products which are incompatible.
*The actual product may vary slightly from the images. *Images are for illustrative purposes only.

BANDAI SPIRITS 2025 MADE IN JAPAN

BANDAI Hobby SITE バンダイホビーサイト 検索 www.bandai-hobby.net/

5068870

BANDAI

無限のカスタマイズで自分だけの量産機を創り出せ!

Infinite customization possibilities: Create your own mass-produced units!

時間を忘れて挑む30分ー

Fully immerse yourself in a 30-minute challenge!

「30 MINUTES MISSIONS」とは、3mm 共通軸と豊富なオプションパーツで自分だけのオリジナル量産機を創り出すことができるプラモデルブランド。量産機だからこその商品仕様と遊び方を紹介!

30 MINUTES MISSIONS is a plastic model kit brand where you can create your very own mass-produced units using shared 3 mm joints and a wide variety of Option Parts. Here are the product specifications and ways to play that are unique to mass-production units!

共通関節構造・カラーバリエーションでカスタマイズ幅が広い!

Common joint structure and color variations allow a wide range of customization!

組み替え、パーツ換装が可能!

Can be reconfigured and parts can be exchanged!

豊富なカラーバリエーション!

Wide range of colors!

様々なアイテムカテゴリがあり、さらにカスタマイズの幅が広がる!

There are several item categories, allowing for an even wider range of customization!

オプションパーツセット OPTION PARTS SET

様々な箇所に取り付けが可能!
豊富なパーツで機体をカスタマイズ!

Parts can be attached to various locations!
Customize your unit with a wide variety of parts!

カスタマイズウェポンズ CUSTOMIZE WEAPONS

多彩な武器がラインナップ! 自由に組み合わせてオリジナルウェポンを作り出せ!

A lineup with a wide variety of weapons!
Combine them freely to create your own original weapons!

オプションアーマー OPTION ARMOR

アーマーをカスタマイズできるオプションアーマー。
自由に機体をグレードアップ!!

Option Armor parts can be customized.
Freely upgrade your units!

エグザビークル EXTENDED ARMAMENT VEHICLE

機体をサポートするビークル型アイテム!
カスタマイズパーツとしても使用可能!

Vehicle-type items that support the unit! Can also be used as customization parts!

カスタマイズに挑戦してみよう!

Decide on a theme and try out further customization!

※説明は一例です。形状により取り付けられない商品がございます。
* Images are examples. Some products may not be compatible, depending on their shapes.

3mm穴のハードポイントとCタイプジョイント

3mm HARDPOINT HOLES and C-TYPE JOINTS

様々なパーツを取り付け可能だ!
Various parts can be attached!

※説明は一例です。機体各部に取り付け可能箇所があります。
* Images are examples. Each unit includes various attachment points.

30MMシリーズの別商品で機体をカスタマイズしてみよう!

Customize your unit with other products from the 30MM series!

他のエグザマクスと組み合わせてみよう!

Combine it with other EXAMACS!

30MM 1/144
eEXM-17 アルト(陸戦仕様)[オリーブドラブ]
30MM 1/144
eEXM-17 ALTO (GROUND TYPE) [OLIVE DRAB]

武装を装備してみよう!

Upgrade its armaments!

カスタマイズウェポンズ(ヘビーウェポン 1)
CUSTOMIZE WEAPONS (HEAVY WEAPON 1)

＋

カスタマイズウェポンズ(ガトリングユニット)
CUSTOMIZE WEAPONS (GATLING UNIT)

所属軍の異なるエグザマクスと組み合わせてみよう!

Combine it with EXAMACS from different military affiliations!

30MM 1/144
bEXM-6 ラウンドノヴァⅠ
30MM 1/144
bEXM-6 ROUNDNOVA Ⅰ

カスタマイズを楽しんだ後は、X(旧 Twitter)投稿型の作例コンテストである「カスタマイズミッションズ」にも参加してみよう!ミッションの詳細のほか、公式サイトにはメカやストーリーの設定など 30MM を楽しむ情報が満載!

Once you've enjoyed customization, try participating in Customization Missions, contests held on X (formerly Twitter)! Details about the contests are on the official website, which is full of information to help you enjoy 30MM, including mecha and story settings!

30 MINUTES MISSIONS 公式サイト
30 MINUTES MISSIONS Official Website
https://bandai-hobby.net/site/30minutes_missions/

※ここに掲載している情報は2025年9月現在のものです。*The information is current as of September, 2025.

eEXM-40 イグライト 02の組み立て

Assembly of eEXM-40 IGLIGHT 02

⚠警告(けいこく)

保護者の方へ　必ずお読みください。
●小部品があります。誤飲・窒息の危険がありますので、3才未満のお子様には絶対に与えないでください。

⚠注意(ちゅうい)

●縁部が鋭い箇所がありますので、注意してください。
●先端が尖っている箇所がありますので、注意してください。
●部品は番号を確かめ、きれいに取り外しましょう。
●袋を頭からかぶったり、顔を覆ったりしないでください。窒息する恐れがあります。

⚠WARNING

Parents and guardians, read the following instructions before use.
●CHOKING HAZARD - Small parts. Not for children under 3 years.

⚠CAUTION

●Pay attention to sharp parts and edges.
●Pay attention to sharp parts. Be careful when handling.
●Check part numbers and remove them neatly.
●To avoid suffocation, do not put plastic bags over your face.

《組み立てる時の注意》●組み立てる前に説明書をよく読みましょう。
●塗装にはより安全な「水性塗料」のご使用をおすすめします。
●尖った先端や薄い縁端部に触れながらの組み立てには十分ご注意ください。
※この商品には道具類は入っていませんので、別にご用意ください。

《Notes on assembly》
●Carefully read the instructions before assembling.
●Use of water-based paint is recommended for safety reasons.
●Pay extra attention when handling sharp points and edges.
* Tools are not included.

PARTS LIST パーツリスト

※本商品は精密な加工を施している為、製造工程上、部品形状には多少の差異がございます。
※クリアパーツの中には、製造工程上気泡が入っているものがありますがご了承ください。
* Intricate processing may create slight variations in the parts during manufacturing.
* Bubbles may be present in the clear parts from manufacturing.

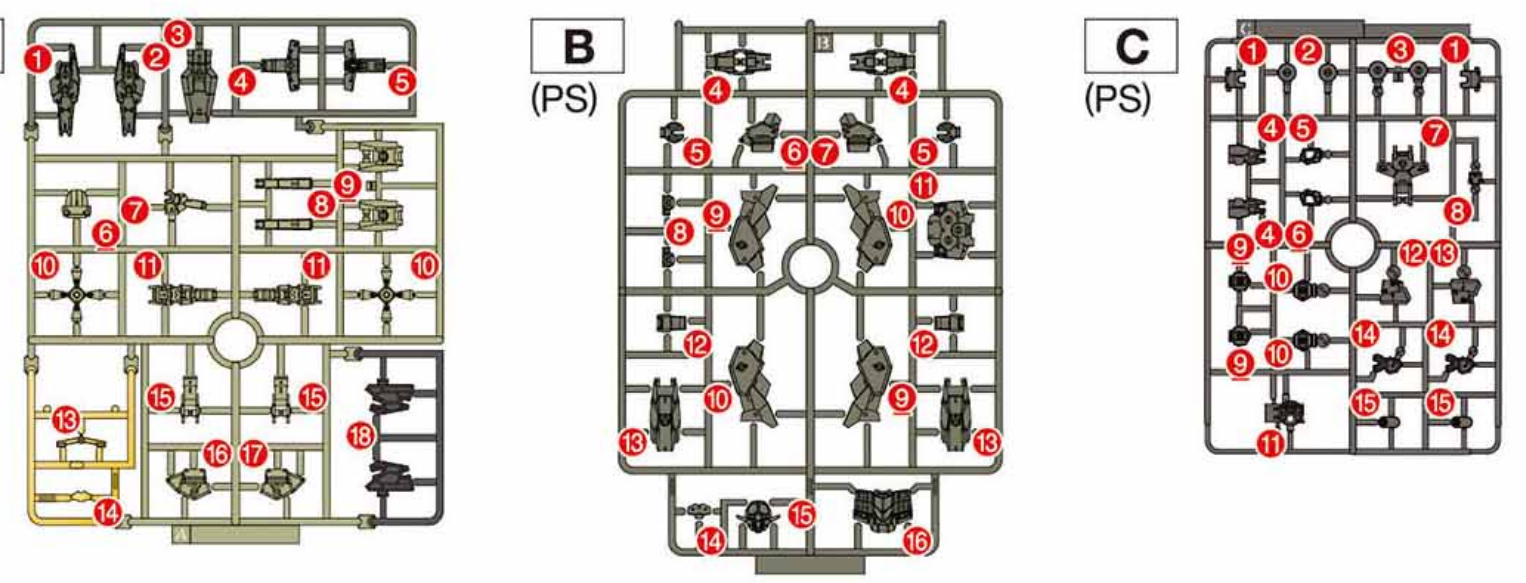

プラモデルの組み立て方

How to assemble a plastic model kit

▶ランナーからパーツを取り外そう!

Carefully remove the parts from the runner.

▶パーツの形を確認して組み立てよう!

Check the shape of the parts and assemble them!

さらにスムーズな組み立てに挑戦!

Try to aim for an even smoother assembly process!

※30MMシリーズを組み立てたことがある方向けの内容です。初めて組み立てる方は下の組立説明をご覧ください。
* These instructions are for those who have experience assembling 30MM series kits. Please follow the instructions on the page on the lower if this is your first time.

この図をヒントに組み立ててみよう! Use this image for hints to assemble the kit!

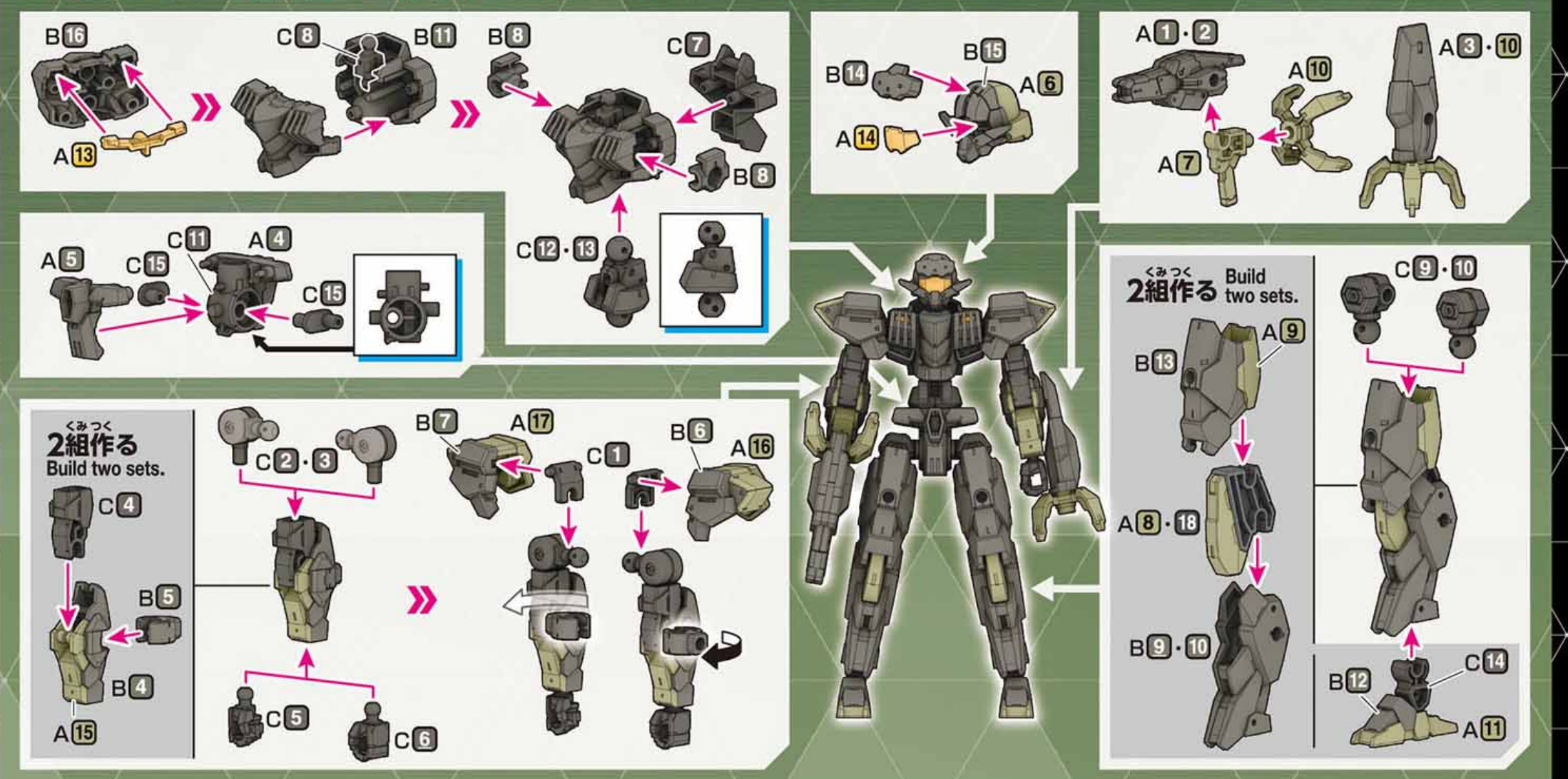

頭部でチュートリアル!

Let's practice with the head unit!

HEAD UNIT 4 PARTS

EARTH ALLIANCE eEXM-40 IGLIGHT 02

Check!!
各工程で枠内にパーツを置きながら組み立てるとパーツを無くしにくいのでオススメ!
It is recommended to place parts in the frame at each step of the assembly process to prevent parts from being lost!

※部品の向きや左右など、イラストをよく見て組み立ててください。
Refer to the illustrations and pay attention to parts' orientation/direction during assembly.

※形状が似ているパーツがありますので番号を確認し、順番に組み立ててください。
Some parts may be difficult to distinguish from one another. Check the part numbers and follow the assembly order.

枠内にはパーツの裏側を掲載!
パーツを間違えないように確認しよう!
The back side of the parts are shown in the frame!
Check to make sure you don't get the wrong part!

PLUS POINT
ニッパー(プラモデル専用)を使うと、よりキレイに切り取れます。
Nippers (for plastic model only) can be used to cut more neatly.

裏面に続く» Continued on the next page.

WAIST UNIT

5 PARTS

符丹にはパーツの裏側を掲載!
パーツを間違えないように確認しよう!
The back side of the parts are shown in the frame!
Check to make sure you don't get the wrong part!

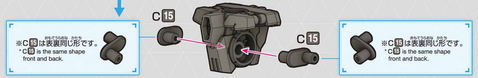

※C15は表裏同じ形です。
*C15 is the same shape front and back.

※C15は表裏同じ形です。
*C15 is the same shape front and back.

BODY UNIT

9 PARTS

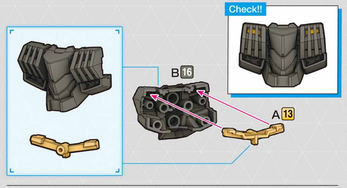

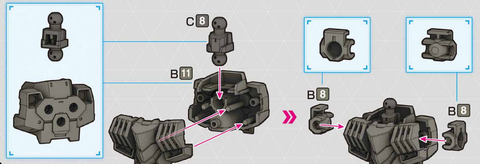

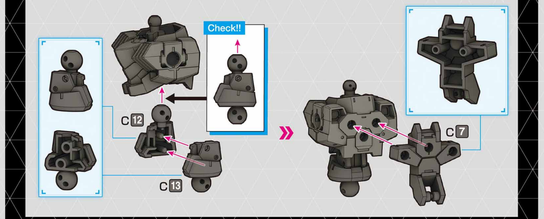

LEG UNITS

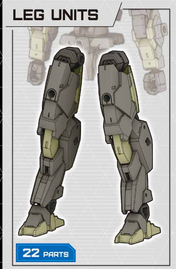

22 PARTS

2組作る
Build two sets.

「共通」部分をスピーディに組み立てよう!
Sections with the same structures can be assembled quickly!

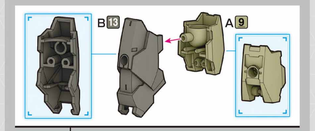

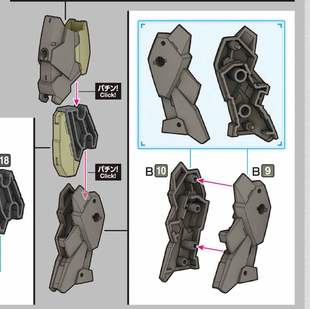

2組作る
Build two sets.

「共通」部分をスピーディに組み立てよう!
Sections with the same structures can be assembled quickly!

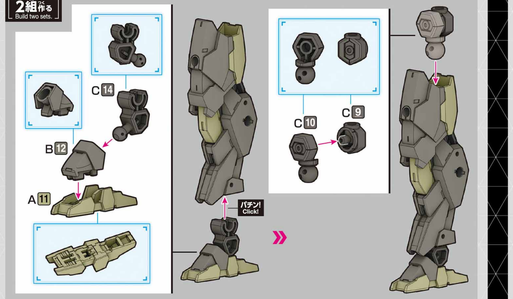

ARM UNITS

20 PARTS

2組作る
Build two sets.

「共通」部分をスピーディに組み立てよう!
Sections with the same structures can be assembled quickly!

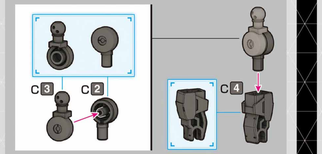

RIGHT ARM UNIT

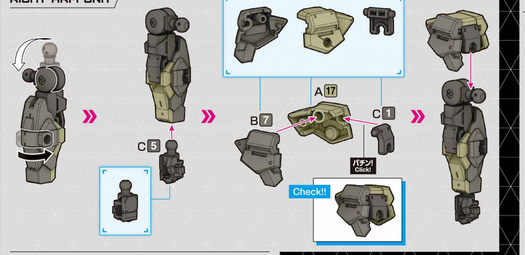

LEFT ARM UNIT

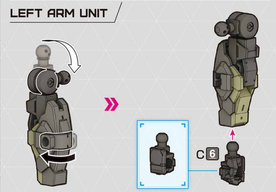

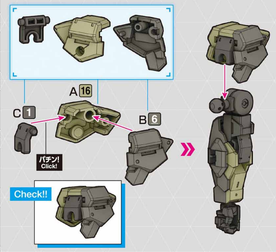

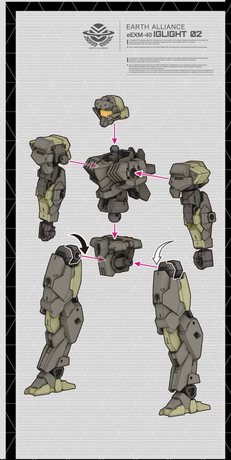

WEAPON AND ROY ROY



6 PARTS

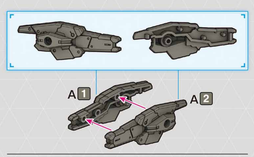

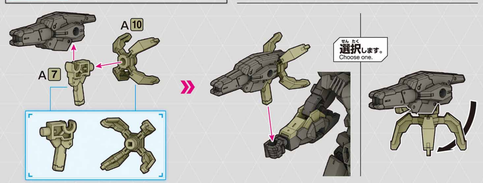

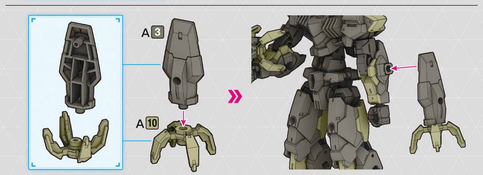

PLUS POINT

ディスプレイしよう!
Let's display!

別売りの武器を持たせてみよう!
Equip it with weapons sold separately!

※説明用は一例です。
形状により取り付けられない商品がございます。
*Images are examples. Some products may not be compatible, depending on their shapes.